



**ГЛАВНОЕ УПРАВЛЕНИЕ ПО ТРУДУ И ЗАНЯТОСТИ НАСЕЛЕНИЯ
ЧЕЛЯБИНСКОЙ ОБЛАСТИ
(ГУТиЗН) ЧЕЛЯБИНСКОЙ ОБЛАСТИ**

Ул. Комсомольская, 18-а, г. Челябинск, 454091, Российская Федерация,
Тел. (351) 261-51-26, факс 261-42-68, E-mail: depzan@szn74.ru
ОКПО 03490720, ОГРН 1067451085778, ИНН/КПП 7451241700/745101001

25.12.2013 № 4334

На № _____ от «__» _____ 201__ г.

Главам
муниципальных образований
Челябинской области
(по списку,
по электронной почте)

На основании сведений, предоставленных органами местного самоуправления муниципальных районов и городских округов (далее-МР, ГО) в соответствии с письмом Главного управления по труду и занятости населения Челябинской области от 22.10.2013 г. № 3568, проведен анализ результатов аттестации рабочих мест по условиям труда в бюджетных учреждениях муниципальных образований Челябинской области за последние пять лет. Проведенный анализ показал следующее (диаграмма 1).

1. По состоянию на 30.09.2013 года учтено 154321 рабочее место, на которых работают 198965 человек. АРМ по условиям труда проведена на 61091 рабочем месте, что составляет 39,6 % от общего количества рабочих мест, из которых:

- рабочие места с оптимальными и допустимыми условиями труда - 66,69 %;
- рабочие места с вредными условиями труда - 33,3 %;
- рабочие места с опасными условиями труда - 0,005 %.

Наиболее высокие темпы проведения АРМ отмечены в: Магнитогорском ГО - 83,2 %; Аргаяшском МР - 78,5 %; Нагайбакском МР - 77,1 %; Снеженском ГО - 69,5 %; Локомотивном ГО - 69,4 %; Карталинском МР - 68,1 %; Верхнеуфалейском ГО - 66,0 %; Усть-Катавском ГО - 60,5 %; Трехгорном ГО - 57,1 %; Брединском МО - 52,1 %; Озерском ГО - 51,8 %; Челябинском ГО - 48,9 %; Троицком ГО - 46,5 %; Катав - Ивановском ГО - 41,1 %.

Наиболее низкие общие показатели проведения АРМ отмечены в: Еткульском МР - 1,9 %; Увельском МР - 4,4 %; Нязепетровском МР - 5 %; Кусинском МР - 5,2 %; Златоустовском ГО - 6,2 %; Варненском МР - 6,4 %; Октябрьском МР - 7,7 %; Еманжелинском МР - 8,2 %; Троицком МР - 9 %; Кизильском МР - 9,2 %.

2. АРМ по условиям труда в учреждениях образования (диаграмма 2) проведена на 35126 рабочих местах или 45,4 % от количества рабочих мест в данных учреждениях, из которых:

- рабочие места с оптимальными и допустимыми условиями труда - 79,6 %;
- рабочие места с вредными условиями труда - 20,4 %.

Наиболее высокие темпы проведения АРМ отмечены в: Локомотивном ГО - 100 %; Магнитогорском ГО - 99,4 %; Нагайбакском МР - 98,9 %; Аргаяшском МР - 97,6 %; Верхнеуфалейском ГО - 93,7 %; Карталинском МР - 89,7 %; Челябинском ГО - 74,1 %; Верхнеуральском МР - 71,7 %; Усть-Катавском ГО - 60,4 %; Снежинском

ГО - 59,4 %; Катав - Ивановском МР - 56,5 %; Трехгорном ГО - 55,4 %; Озерском ГО - 50,6 %; Брединском МР - 47,2 %; Агаповском МР - 42 %; Троицком ГО - 41,4 %.

Наиболее низкие показатели проведения АРМ отмечены в: Кусинском МР - 0,8 %; Златоустовском ГО - 1,6 %; Нязепетровском МР - 2 %; Чесменском МР - 2,2 %; Чебаркульском МР - 2,5 %; Кизильском МР - 2,7 %; Кунашакском МР - 3,4 %; Красноармейском МР - 3,7 %; Кыштымском ГО - 5,4 %; Уйском МР - 7,3 %; Троицком МР - 9,7 %.

АРМ по условия труда в учреждениях образования не проводилась в: Ашинском МР, Варненском МР, Еманжелинском МР, Еткульском МР, Каслинском МР, Коркинском МР, Октябрьском МР, Увельском МР.

3. АРМ по условия труда в учреждениях здравоохранения (диаграмма 3) проведена на 9175 рабочих местах или 24,4 % от количества рабочих мест в данных учреждениях, из которых:

- рабочие места с оптимальными и допустимыми условиями труда - 32,4 %;
- рабочие места с вредными условиями труда - 67,6 %;
- рабочие места с опасными условиями труда - 0,005 %.

Наиболее высокие темпы проведения АРМ отмечены в: Троицком ГО - 97,8 %; Чесменском МР - 89 %; Озерском ГО - 77,9 %; Магнитогорском ГО - 61,4 %; Каслинском МР - 50 %; Южноуральском ГО - 44,7 %; Брединском МР - 41 %.

Наиболее низкие показатели проведения АРМ отмечены в: Чебаркульском ГО - 2,4 %; Кизильском МР - 2,8 %; Увельском МР - 4,7 %; Миасском ГО - 5,1 %; Верхнеуральском МР - 5,3 %; Еткульском МР - 7,3 %; Карабашском ГО - 7,4 %; Кыштымском ГО - 9,8 %.

АРМ по условиям труда в учреждениях здравоохранения не проводилась в: Еманжелинском МР, Красноармейском МР, Нязепетровском МР, Пластовском МР, Троицком МР, Катав-Ивановском МР, Нагайбакском МР.

Неполные сведения по учреждениям здравоохранения были представлены Нагайбакским МР, недостоверные - Южноуральским ГО.

4. АРМ по условиям труда в учреждениях культуры (диаграмма 4) проведена на 3441 рабочем месте или 29,4 % от количества рабочих мест в данных учреждениях, из которых:

- рабочие места с оптимальными и допустимыми условиями труда - 65 %;
- рабочие места с вредными условиями труда - 35 %.

Наиболее высокие темпы проведения АРМ по условиям труда отмечены в: Верхнеуфалейском ГО - 100 %; Красноармейском МР - 100 %; Нагайбакском МР - 100 %; Аргаяшском МР - 100 %; Брединском МР - 97,1 %; Миасском ГО - 96,2 %; Локомотивном ГО - 83,1 %; Саткинском МР - 72,3 %; Снежинском ГО - 65,7 %; Челябинском ГО - 65,7 %; Трехгорном ГО - 52,8 %; Агаповском МР - 47,8 %; Магнитогорском ГО - 45,2 %; Усть-Катавском ГО - 42,4 %; Озерском ГО - 40 %.

Наиболее низкие показатели проведения АРМ по условиям труда отмечены в: Златоустовском ГО - 1 %; Троицком ГО - 1,4 %; Еманжелинском МР - 1,9 %; Карталинском МР - 6,5 %; Ашинском МР - 6,8 %; Карабашском ГО - 7,4 %; Уйском МР - 8,6 %.

АРМ по условиям труда в учреждениях культуры не проводилась в: Копейском ГО, Кыштымском ГО, Варненском МР, Еткульском МР, Каслинском МР, Кизильском МР, Коркинском МР, Кусинском МР, Октябрьском МР, Пластовском МР, Сосновском МР, Троицком МР, Увельском МР, Чесменском МР.

5. АРМ по условиям труда в учреждениях социальной защиты (диаграмма 5) проведена на 4530 рабочих местах или 58,9 % от количества рабочих мест в данных учреждениях, из которых:

- рабочие места с оптимальными и допустимыми условиями труда - 60,7 %;
- рабочие места с вредными условиями труда - 39,3 %;

Наиболее высокие темпы проведения АРМ отмечены в: Локомотивном ГО - 100 %; Снежинском ГО - 100 %; Агаповском МР - 100 %; Аргаяшском МР - 100 %; Нагайбакском МР - 98,8%; Усть - Катавском ГО - 93,3%; Трехгорном ГО - 92,4%; Кизильском МР - 91,7 %; Ашинском МР - 89,2 %; Верхнеуральском МР - 84,1 %; Магнитогорском ГО - 82,4 %; Саткинском МР - 81,9 %; Кунашакском МР - 81,5 %; Верхнеуфалейском ГО - 76,6 %; Коркинском МР - 74,5 %; Чебаркульском ГО - 72,7 %; Карталинском МР - 72,1 %; Варненском МР - 69,6 %; Катав - Ивановском МР - 65,8 %; Миасском ГО - 64,5 %; Кыштымском ГО - 61,6 %; Озерском ГО - 60,6 %; Сосновском МР - 57,5 %; Троицком МР - 56,3 %; Чебаркульском МР - 52,5 %; Челябинском ГО - 50 %; Еманжелинском МР - 44,1 %; Красноармейском МР - 42,6 %.

Наиболее низкие показатели проведения АРМ отмечены в: Увельском МР - 5,5 %; Копейском ГО - 17 %; Нязепетровском МР - 17,5 %.

АРМ по условиям труда в учреждениях социальной защиты не проводилась в: Еткульском МР, Октябрьском МР, Чесменском МР.

Рекомендации:

1. Информацию принять к сведению и использованию в работе.
2. Принять меры по завершению в 2014-2015 годах аттестации рабочих мест по условиям труда (специальной оценки условий труда) в подведомственных учреждениях бюджетной сферы и реализации мероприятий по приведению условий труда в соответствие с государственными нормативными требованиями охраны труда.

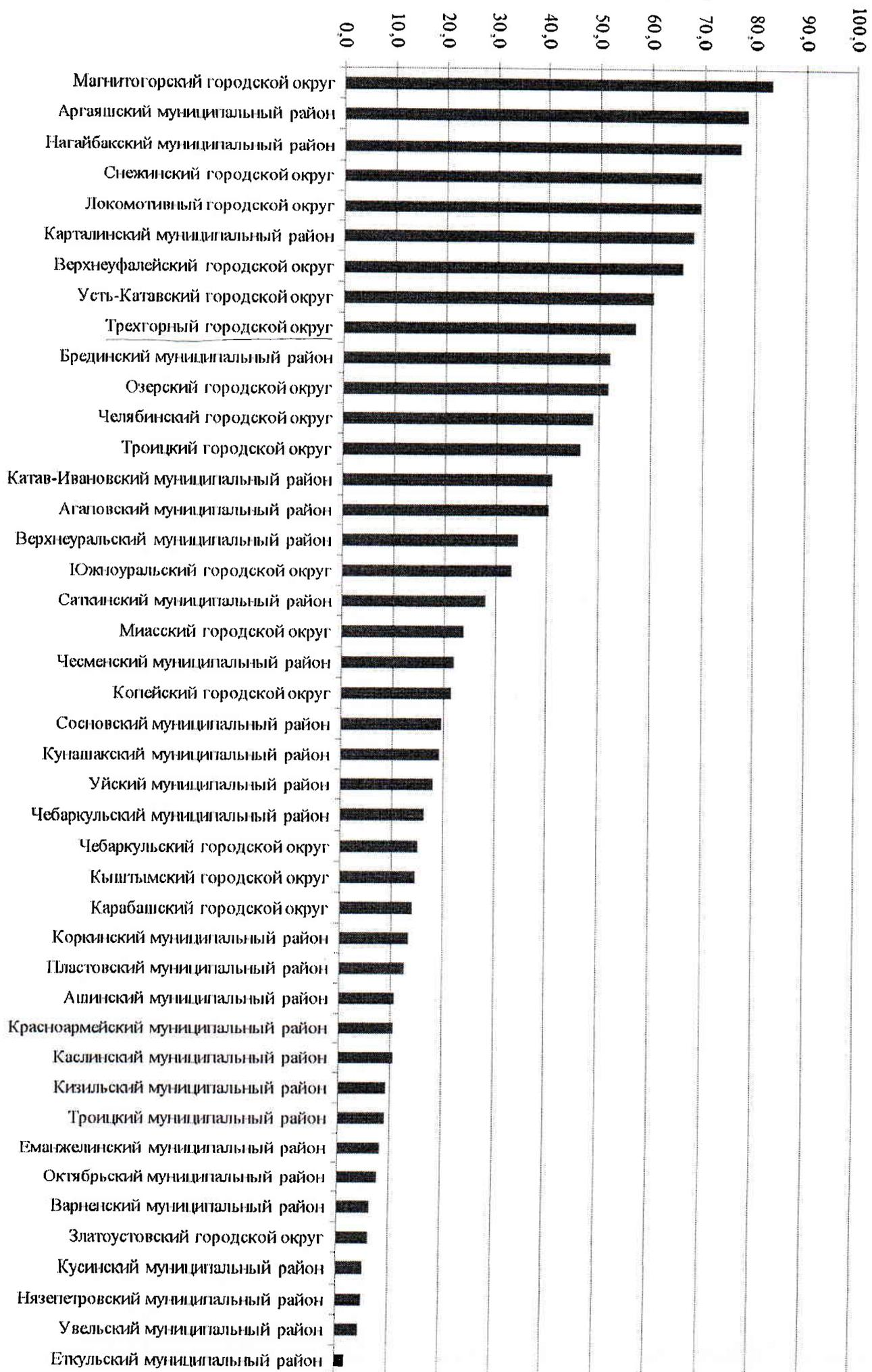
Приложение: на 5л. (диаграммы).

Начальник Главного управления



В.В. Смирнов

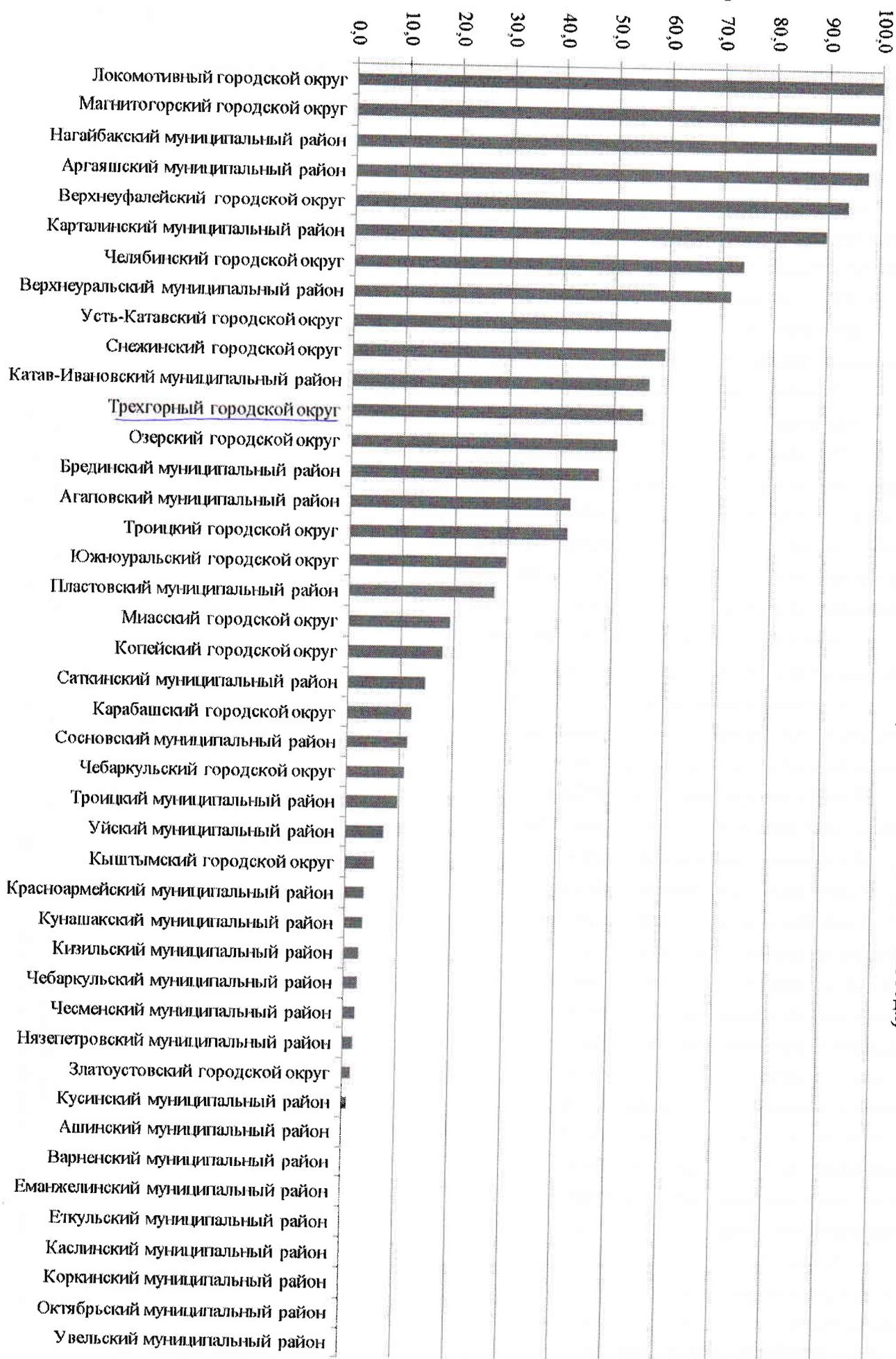
Ход проведения АРМ, проценты



Ход проведения аттестации рабочих мест по условиям труда в бюджетных учреждениях муниципальных образований Челябинской области за последние пять лет (по состоянию на 30.09.2013 год)

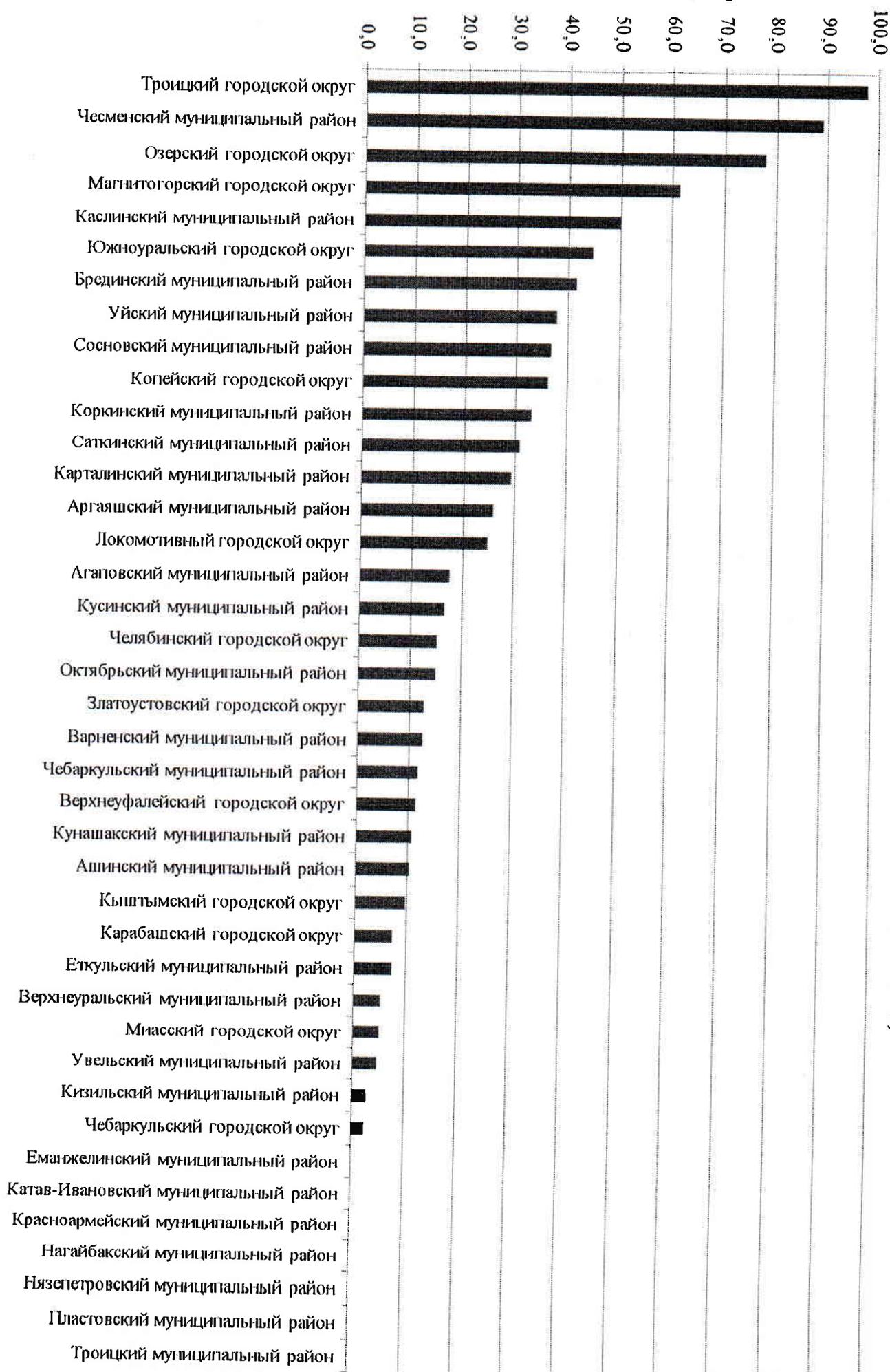
Диаграмма 1

Ход проведения АРМ, проценты



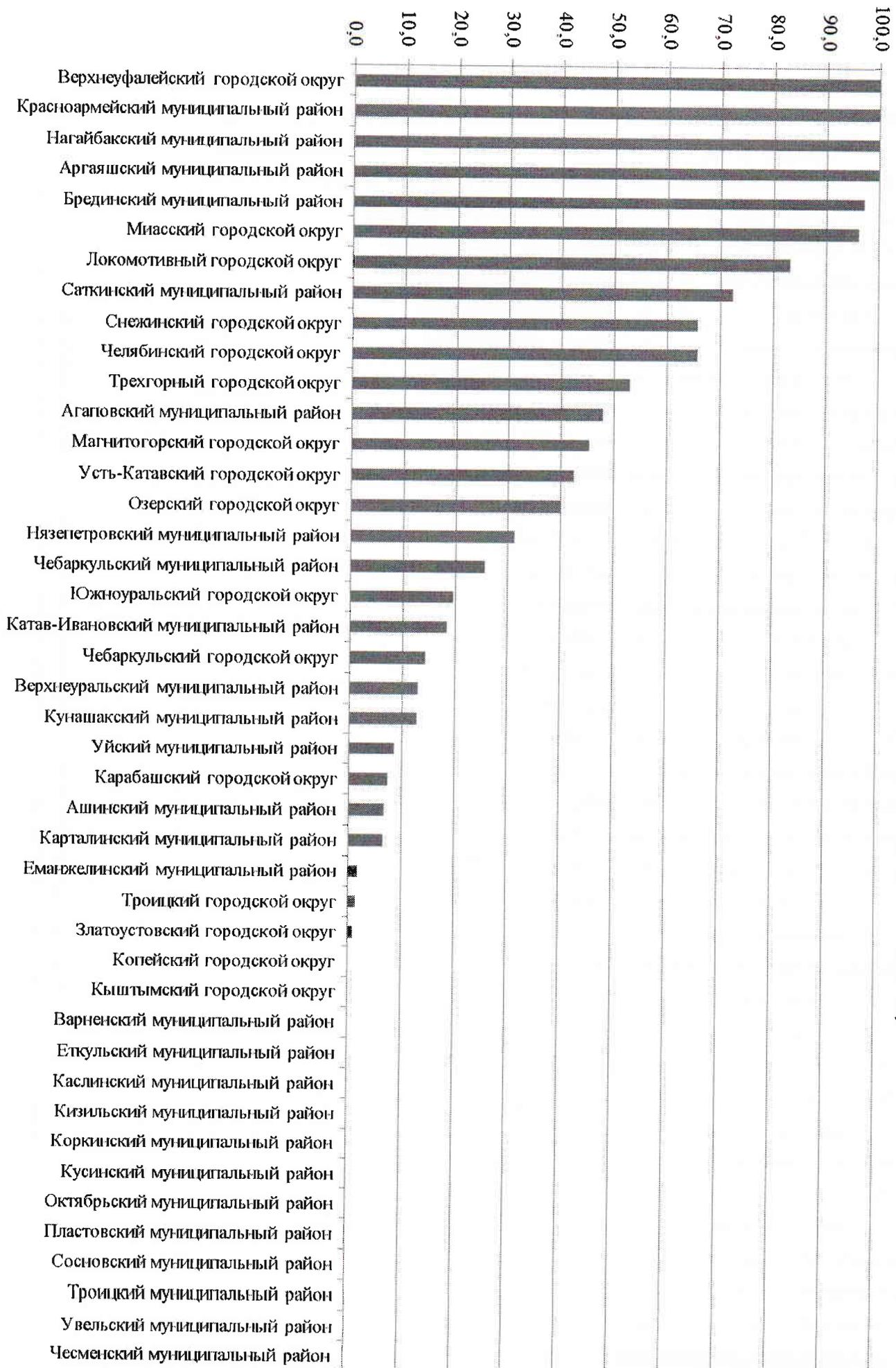
Ход проведения аттестации рабочих мест по условиям труда в муниципальных учреждениях образованиия Челябинской области за последние пять лет (по состоянию на 30.09.2013 года)

Ход проведения АРМ, проценты



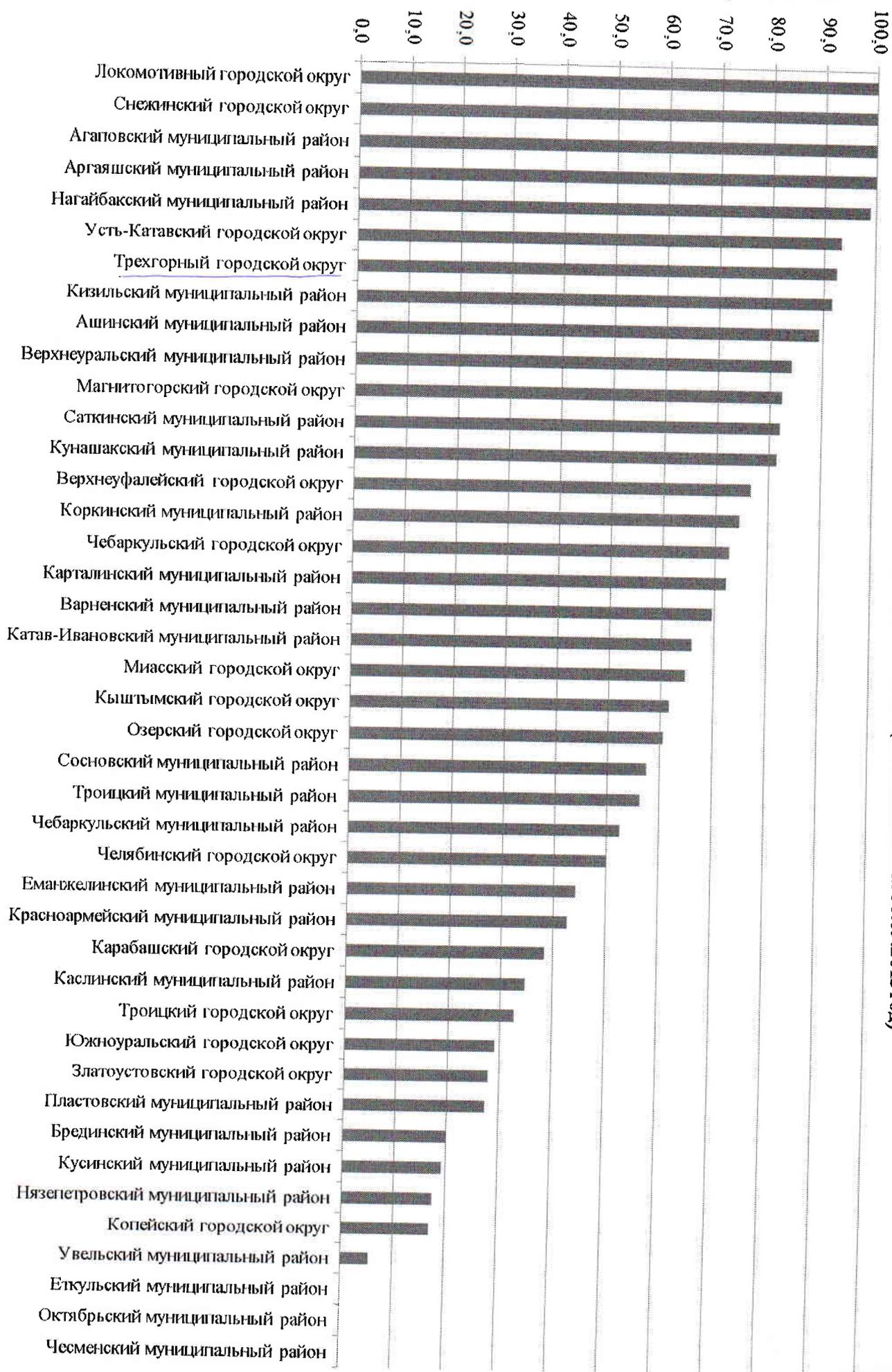
Ход проведения аттестации рабочих мест по условиям труда в муниципальных учреждениях здравоохранения Челябинской области за последние пять лет (по состоянию на 30.09.2013 год)

Ход проведения АРМ, проценты



Ход проведения аттестации рабочих мест в муниципальных учреждениях культуры Челябинской области за последние пять лет (по состоянию на 30.09.2013 год)

Ход проведения АРМ, проценты



Ход проведения аттестации рабочих мест в муниципальных учреждениях социальной защиты Челябинской области за последние пять лет (по состоянию на 30.09.2013 год)